




虫垂切除術を受けられる方へ 患者氏名() 主治医() 担当看護師()

	準備	当日(月 日)		1日後(月 日)	2日～3日後 (月 日～月 日)	4日～7日後 (月 日～月 日)	
		術前	術後				
達成目標	<p><入院中の服装> 前あきのパジャマ このほか 「入院ご案内」を参考に ご準備下さい。</p> <p><その他> 手術時間は入院後 看護師にご確認下さい</p> 	手術の必要性が理解でき、手術準備が出来る	①全身状態が安定している ②痛みがコントロール出来る	①全身状態が安定している ②痛みがコントロール出来る	排ガス、排便がある	退院後の注意点が理解でき、不安なく退院を迎える事ができる	
薬剤				痛み止めの内服が開始になります。(3日分の処方となります)			
注射		入院後に点滴を行います。	点滴を2本行います。点滴終了後針を抜きます。				
処置		臍処置を行います。必要時手術部位の除毛。		9時 回診があります。		抜鉤	
安静度			状態が安定すれば歩行が可能です。	安静度の制限はありません。			
食事/水分		絶飲食です。	腸の動きを確認後、飲水が可能です。	朝より食事が始まります。			
留置物							
看護	最終排尿・排便の確認を行います。		シャワー浴ができます。				
観察	手術に備え、検温を行います。	検温 麻酔レベル、麻酔副作用の有無・創の状態を観察します。	創の状態を観察します。				
教育・説明	主治医病状説明。術前オリエンテーション(必要物品説明・確認)。手術承諾書の提出して下さい。出棟前、眼鏡・指輪・義歯・コンタクトなどは外して下さい。				必要なら鎮痛剤を追加します。	退院後は体調管理に注意してください。また傷の状態も観察していただき、痛みが強い・赤みがあるなど異常があれば病院に相談下さい。	

※患者様の状態によって変更する場合がありますのでご了承下さい

※手術当日のパジャマはフリース素材禁止です。寝衣のレンタルもあります。

※腹帯購入をお願いする場合があります。

※入れ歯、ジェルネイル、カツラ、アクセサリ、コンタクトは手術当日、処置等で必要な際は取り外しをお願いします。また入院中のお化粧品もご遠慮下さい。

